

## 附件 2:

### 培训费用支付及确认流程

一、登陆“江苏建科建筑技术培训中心网站”(<http://jkpx.jsgcjc.com/>), 点击“网上报名”进入系统, 进入系统后如果是新用户请点击“单位注册”, 在输入框内输入单位组织机构代码(社会统一信用代码), 如江苏省建筑工程质量检测中心有限公司用户名为: A017, 点击“确定”进行单位注册。填写相关单位信息, 信息填写完成, 点击“注册”, 等待管理员进行单位审核。(审核时间为一个工作日) 审核通过后单位即可通过组织机构代码登录系统。(初始密码为 11111, 请各检测单位及时更改密码)

二、进入管理系统后, 点击“单位代报名”, 选择相应的培训计划进行报名。进入报名后点击新增人员, 首先输入个人身份证号码, 然后完善报名信息, 最后选择报考科目填报并确认。回到上一层后, 勾选需要提交的报名信息, 提交等待管理员审核。

### 三、查询报名状态及缴费状态，操作步骤如下：

江苏建科建筑技术培训中心考试系统

培训报名 批量打印报名表 导出报名信息 报名状态: ☐全部 ☐待提交 ☐确认中 ☒已确认 ☐已退回 分班状态: ☒全部 ☐未分班 ☐已分班

网络课程报名 1

培训计划名称: 2019年网络培训第一期

培训项目: 防腐防火涂装, 钢结构变形 3

是否参加实践: ☒全部 ☐是 ☐否

姓名/身份证号: 4

搜索 5

序号	姓名	身份证号码	联系电话	报考项目	是否参加实践	报名状态	缴费状态	分班状态	打印报名表
1	张	320105198001050105	18912345678	防腐防火涂装, 钢结构变形	否	已确认	待缴费	未分班	打印
2	李	320105198001050105	18912345678	防腐防火涂装, 钢结构变形	否	已确认	已缴费	未分班	打印
3	田	320105198001050105	18912345678	防腐防火涂装, 钢结构变形	否	已确认	已缴费	未分班	打印
4	李	320105198001050105	18912345678	防腐防火涂装, 钢结构变形	否	已确认	已缴费	未分班	打印

学习时间汇报  
培训报名  
培训选课  
报名查看 2  
准考证打印  
报名缴费  
人员管理  
企业信息

报名状态显示“已确认”，缴费状态显示“待缴费”即可进行缴费操作。

江苏建科建筑技术培训中心考试系统

培训报名 5 报名缴费 缴费状态: ☐全部 ☒待缴费 ☐已缴费

培训计划名称: 2019年网络培训第一期 3

搜索

序号	姓名	身份证号码	联系电话	报考项目	是否参加实践	报名状态	缴费状态
1	张	320105198001050105	18912345678	防腐防火涂装, 钢结构变形	否	已确认	待缴费
2	李	341105198001050105	13912345678	防腐防火涂装, 钢结构变形	否	已确认	待缴费
3	李	320105198001050105	02112345678	防腐防火涂装, 钢结构变形	否	已确认	待缴费

网络课程报名  
报名缴费 1  
在线缴费 2  
订单查询

选择缴费人员

确认缴费 取消

01 2 选择缴费人员

所有已安排培训人员

白 (0) 防腐防火涂装, 钢结构变形 (费用: 308.00元)

1 勾选需要缴费的人员

李 (防腐防火涂装, 钢结构变形)  
李 (防腐防火涂装, 钢结构变形)

总费用: 616.00 元

删除人员 清空人员

点击“确认缴费”后对话框自动关闭，转入如下操作：



点击“付款”按钮，浏览器打开新的支付窗口。

在线支付，操作步骤如下：

**网上支付**

订单号: 2019090606

订单状态: 待缴费

生成时间: 2019/9/6 22:56:18

单位名称:

**请于17分钟内尽快缴费!**

姓名	培训项目	报名培训费用
张	防腐防火涂装, 钢结构变形	308.00元

应缴费用: **308.00 元**

✓ 订单已生成, 您必须在 **14分 37.9秒** 内完成支付, 否则系统将自动作废该订单!

**选择支付方式**

易宝支付 YECFAY.COM

1 提交, 跳转到支付页面

**特别提示:**

在指定时间内未完成支付，需重新执行第3步。

支付方式分为两种：

A. 银行卡快捷支付

B. 网银支付

各报名单位根据实际操作选择支付方式。

A. 银行卡快捷支付，操作步骤如下：

The screenshot shows the Yeepay (易宝支付) payment page. At the top, it displays the order total (订单总额: ¥308.00), the purchase item (购买商品: 网上支付报名培训费), and the order number (订单号: 20190906225618678586). A warning message (温馨提示) states that the payment is made through Yeepay and the funds will enter the merchant's account. The main section is titled '银行卡快捷支付' (Bank Card Quick Payment) and includes a link to '无需开通网银' (No need to open online banking). Below this, there is a text input field labeled '请输入个人银行卡号' (Please enter your personal bank card number) with a red box around it and a small '1' next to it. To the right of the input field is a link '可用银行与限额' (Available banks and limits). Below the input field is a green button labeled '下一步' (Next Step) with a red box around it and a small '2' next to it. A red arrow points from the input field to the '下一步' button. On the right side of the page, there is a vertical sidebar with a '在线客服' (Online Customer Service) button and a '常见问题' (Common Questions) link. The top of the page also includes the Yeepay logo, the text '收银台' (Checkout), and a 7x24-hour customer service phone number: 4001-500-800.

## 银行卡快捷支付 / 无需开通网银

可用银行与限额

银行卡 6226 8900 0000 0000

中信银行 \*\*\*\*\* 信用卡

姓名 平

身份证号 3 14 1

有效期 C

CVV ...

手机号 13

☒ 同意 《服务协议》 2

下一步 3

仅以中信银行信用卡支付为例，填写内容以实际为准。

手机校验


已向您的手机号13 发送了一条验证码，查收后填写

验证码 234567 1



40s后重新获取

确认支付 2

输入验证码，完成支付。

您已成功缴费  元

订 单 号: 2019082  2

南京成功建筑工程质量检测中心  
 年第  期网络培训报名费

**保留以上支付成功窗口截图或凭证！**

以上支付成功窗口仅为示例，不同银行支付可能会有不同的支付成功窗口，以实际显示为准。

**支付凭证内容要求：支付金额、订单号、付款单位全称。**

**特别提示：**如果支付时无法备注付款单位名称和费用类型，则务必在支付成功窗口截图时，手动添加，否则无法完成下面的报名确认。

B. 网银支付，操作步骤如下：

请在2019-09-06 23:11之前完成支付

---

订单总额: **¥308.00** 购买商品: 网上支付报名培训费    订单号: 201

---

温馨提示: 已支持金融社保卡支付

---

▶ **银行卡快捷支付 无需开通网银**

### 网银支付 / 请选择银行

个人支付 1

华夏银行	工商银行	建设银行	中国银行
农业银行	光大银行	浦发银行	广发银行
中信银行	平安银行	上海银行	<b>显示更多银行</b>

下一步 2

中国光大银行  
共享阳光·创新生活

路阳光  
电子支付

❤ 亲, 赶快来体验撒娇支付吧!

#### 订单信息

日期: 2019-09-06  
时间: 23:11:39  
订单号: 2019090630210203  
**金额: 308.00**  
币种: 人民币  
**商户: 易宝支付有限公司**  
支付类型: 网上支付

用银行卡直接支付
用网银支付
用手机支付
1

1 填写信息
2 确认及提交
3 完成

#### 账户信息

\* 账户类型: ☒ 信用卡 ☐ 借记卡 ☐ 活期一本通

\* 账号:

确认账号:

#### 验证信息

\* 信用卡有效期:  格式为MMYY, 如12/09即2009年12月, 则填写1209

\* CVV2:  卡背面签名栏后三位数字

\* 交易密码:  密码输入帮助

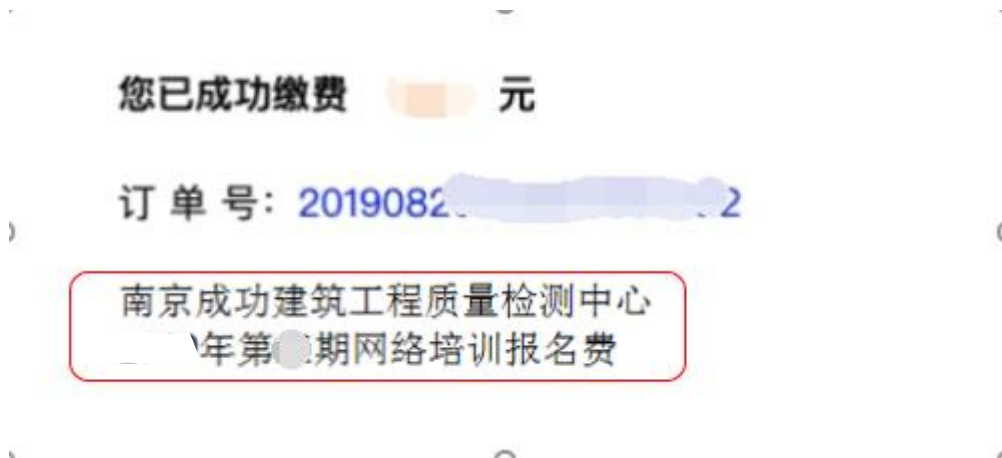
\* 验证方式: ☒ 手机动态密码 ☐ 令牌动态密码

3 下一步

重 填

仅以光大银行网银支付为例, 网银页面及操作步骤以各银行为准。

支付成功后务必保留以下支付成功窗口截图或凭证！



以上支付成功窗口仅为示例，不同银行支付可能会有不同的支付成功窗口，以实际显示为准。

**支付凭证内容要求：支付金额、订单号、付款单位全称。**

**特别提示：**如果支付时无法备注付款单位名称和费用类型，则务必在支付成功窗口截图时，手动添加，否则无法完成下面的报名确认。

通过以上两种支付方式即可完成报名缴费。

支付完成后回收银页面点击“已完成支付”，如下图：





未支付完成回收银面点击“再次提交支付”，如下图：



#### 四、报名缴费邮件确认

网络培训费支付凭证或订单查询中支付完成截图均可，如下图所示：



上图仅为示例，以实际显示为准。

将截图、单位全称、税号、联系人、电话和地址统一发送至电子邮箱：[jianketrain@163.com](mailto:jianketrain@163.com)。



**PS：截图直接在邮件中粘贴图片，培训报名确认表请添加附件。**

**主题：单位全称。**请务必按要求填写完整，防止系统视为垃圾邮件，无法完成报名确认。

若参加线下面授培训请同步打印报名表和付款凭证至现场领取资料。

**特别提示：系统管理员后台确认后，以及缴费成功后均无法变更或删除已确认报名信息。请各报名单位及时调整和确认报名信息、科目等内容。**