

附件 1:

## 培训费支付及报名确认教程

### 一、培训报名缴费流程

#### 1. 登陆“江苏建科建筑技术培训中心网站”

(<http://jkpx.jsjcjc.com/>), 点击“网上报名”登入后台管理系统。

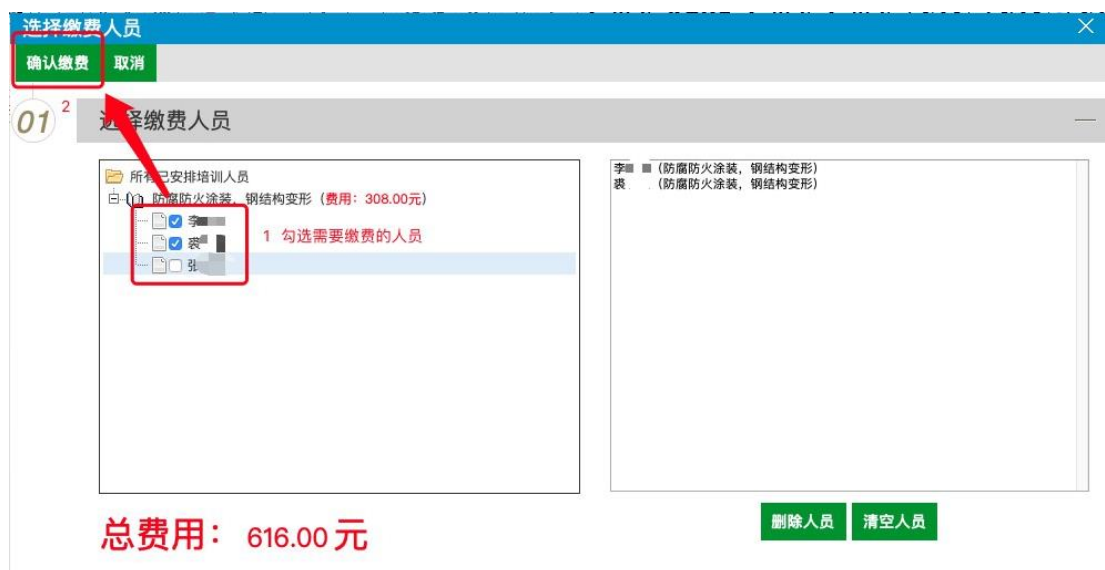


#### 2. 查询报名状态及缴费状态，操作步骤如下：



报名状态显示“已确认”，缴费状态显示“待缴费”即可进行缴费操作。

### 3. 报名缴费，操作步骤如下：



点击“确认缴费”后对话框自动关闭，转入如下操作：



点击“付款”按钮，浏览器打开新的支付窗口。

#### 4. 在线支付，操作步骤如下：

网上支付

订单号: 2019066

订单状态: 待缴费

生成时间: 2019/9/6 22:56:18

单位名称:

 请于17分钟内尽快缴费!

姓名	培训项目	报名培训费用
张	防腐防火涂装, 钢结构变形	308.00元

应缴费用: 308.00 元

 订单已生成, 您必须在 14分 37.9秒 内完成支付, 否则系统将自动作废该订单!

选择支付方式

 易宝支付  
YEEPAY.COM

1 提交, 跳转到支付页面

#### 特别提示:

在指定时间内未完成支付, 需重新执行第 3 步。

支付方式分为两种:

A. 银行卡快捷支付

B. 网银支付

各报名单位根据实际操作选择支付方式。

## A. 银行卡快捷支付，操作步骤如下：

易宝支付 YEEPAY.COM 收银台 7X24小时客服电话: 4001-500-800

请在2019-09-06 23:11之前完成支付

订单总额: **¥308.00** 购买商品: 网上支付报名培训费 订单号: 20190906225618678586 详情

温馨提示: 易宝支付为支付通道, 资金将进入商家账户

在线客服 常见问题

银行卡快捷支付 / 无需开通网银

可用银行与限额

银行卡 请输入个人银行卡号 1

下一步 2

银行卡快捷支付 / 无需开通网银

可用银行与限额

银行卡 6226 8900 14

中信银行 \*\*\*\*\* 信用卡

姓名 平

身份证号 3 14 1

有效期 C

CVV ...

手机号 13

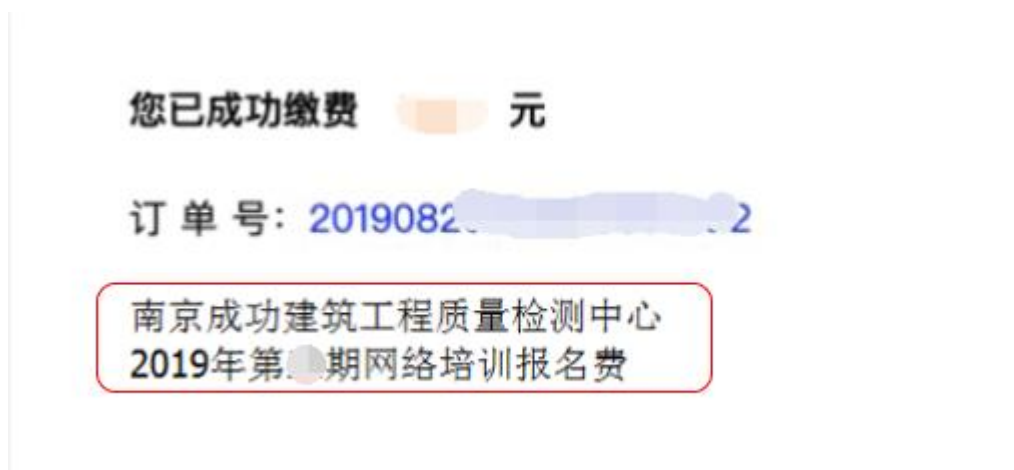
☒ 同意 《服务协议》 2

下一步 3

仅以中信银行信用卡支付为例，填写内容以实际为准。



输入验证码，完成支付。



**保留以上支付成功窗口截图或凭证！**

以上支付成功窗口仅为示例，不同银行支付可能会有不同的支付成功窗口，以实际显示为准。

**支付凭证内容要求：支付金额、订单号、付款单位全称。**

**特别提示：**如果支付时无法备注付款单位名称和费用类型，则务必在支付成功窗口截图时，手动添加，否则无法完成下面的报名确认。

## B. 网银支付，操作步骤如下：

请在2019-09-06 23:11之前完成支付

订单总额：¥308.00      购买商品：网上支付报名培训费      订单号：2019090630210203

温馨提示：已支持金融社保卡支付

▶ 银行卡快捷支付 无需开通网银

网银支付 / 请选择银行

个人支付 1

华夏银行	工商银行	建设银行	中国银行
农业银行	光大银行	浦发银行	广发银行
中信银行	平安银行	上海银行	显示更多银行

2 下一步

Eank 中国光大银行 路阳光 电子支付

亲，赶快来体验撒娇支付吧！

订单信息

日期：2019-09-06  
时间：23:11:39  
订单号：2019090630210203  
金额：308.00  
币种：人民币  
商户：易宝支付有限公司  
支付类型：网上支付

1 用银行卡直接支付 用网银支付 用手机支付

1 填写信息 > 2 确认及提交 > 3 完成

账户信息

\* 账户类型：☒ 信用卡 ☐ 借记卡 ☐ 活期一本通

\* 账号：

确认账号：2

验证信息

\* 信用卡有效期： 格式为MMYY，如12/09即2009年12月，则填写1209

\* CVV2： 卡背面签名栏后三位数字

\* 交易密码： 密码输入帮助

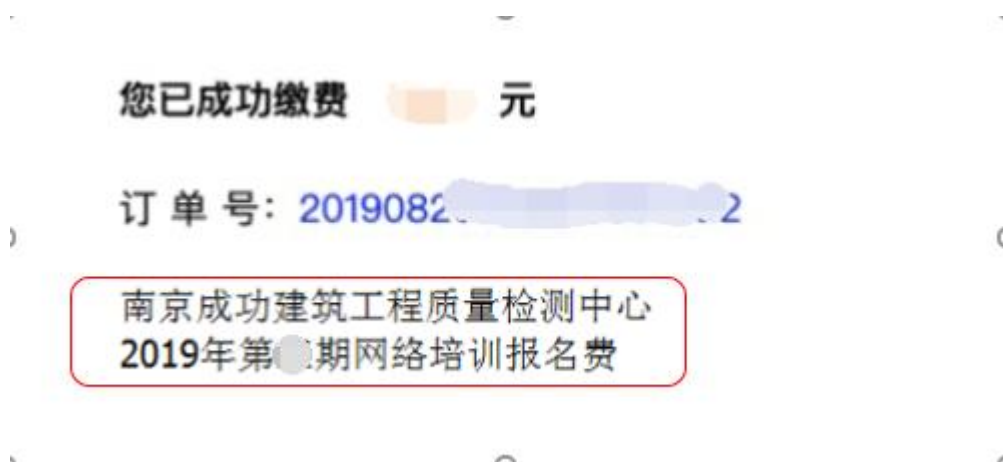
\* 验证方式：☒ 手机动态密码 ☐ 令牌动态密码

3 下一步 重 填

仅以光大银行网银支付为例，网银页面及操作步骤以

各银行为准。

**支付成功后务必保留以下支付成功窗口截图或凭证！**



以上支付成功窗口仅为示例，不同银行支付可能会有不同的支付成功窗口，以实际显示为准。

**支付凭证内容要求：支付金额、订单号、付款单位全称。**

**特别提示：**如果支付时无法备注付款单位名称和费用类型，则务必在支付成功窗口截图时，手动添加，否则无法完成下面的报名确认。



通过以上两种支付方式即可完成报名缴费。

支付完成后回收银页面点击“已完成支付”，如下图：



未支付完成回收银面点击“再次提交支付”，如下图：



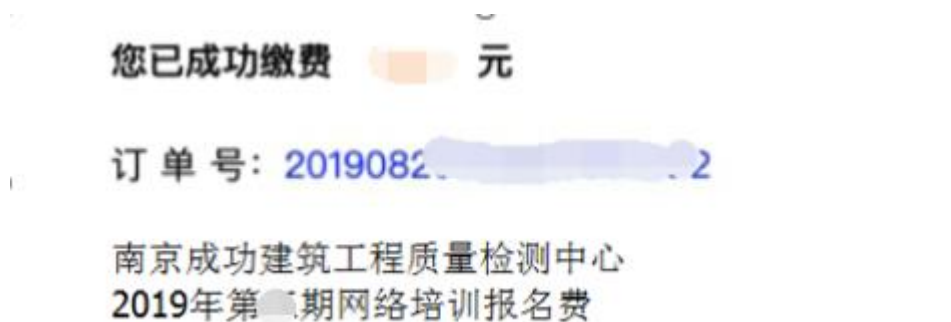
## 二、培训报名确认流程

### 1、报名确认需准备的文件：





C. 培训费支付凭证，如下图所示：



上图仅为示例，不同银行支付可能会有不同的支付成功窗口，以实际显示为准。

2、将以上三个文件打包成压缩文件，**文件名为：报名单位全称**，具体如下图所示：



3、将压缩文件发送至电子邮箱：[jianketrain@163.com](mailto:jianketrain@163.com)。



**主题：单位全称。**请务必按要求填写完整，防止系统视为垃圾邮件，无法完成报名确认。

4、以上文件同步**打印装订**，报名时提交会务人员，完成面授报名确认，领取培训资料。