

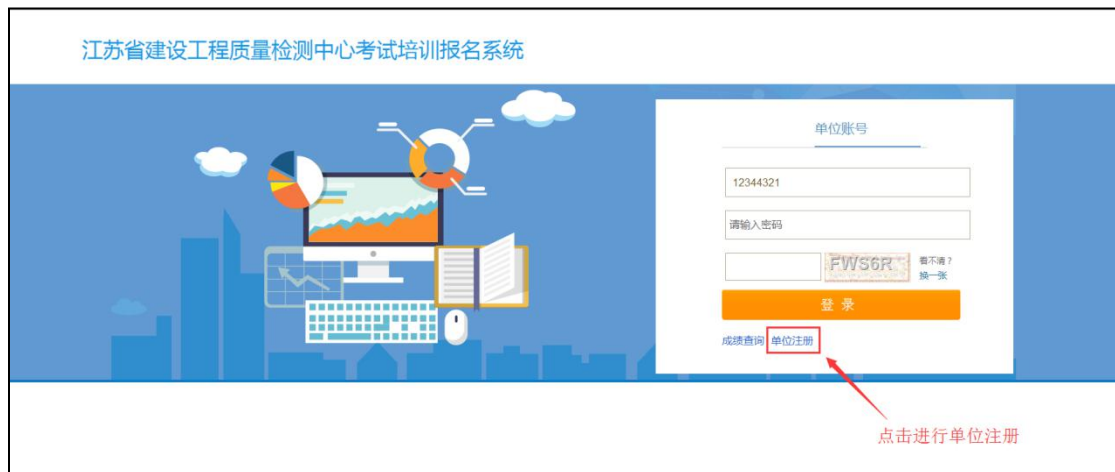
附件 2:

## 能力水平评价报名及缴费流程

一、登陆“江苏建科建筑技术培训中心网站”(<http://jkpx.jsgcjc.com/>), 点击“网上报名”进入系统, 进入系统后如果是新用户请点击“单位注册”, 在输入框内输入单位组织机构代码(社会统一信用代码), 如江苏省建筑工程质量检测中心有限公司用户名为: A017, 点击“确定”进行单位注册。填写相关单位信息, 信息填写完成, 点击“注册”, 等待管理员进行单位审核。(审核时间为一个工作日) 审核通过后单位即可通过组织机构代码登录系统。(初始密码为 11111, 请各检测单位及时更改密码)

二、进入管理系统后, 点击“单位代报名”, 选择相应的培训计划进行报名。进入报名后点击新增人员, 首先输入个人身份证号码, 然后完善报名信息, 最后选择报考科目填报并确认。回到上一层后, 勾选需要提交的报名信息, 提交等待管理员审核。

1、单位用户打开系统，点击“单位注册”：



2、进入单位注册页面，在输入框内输入单位组织机构代码（社会统一信用代码）




若单位尚未注册过则会提示下面信息：



点击“确定”进行单位注册。

3、进入单位注册信息填写页面，填写相关单位信息。信息填写完成，点击“注册”，等待管理员进行单位审核。

4（1）、培训中心审核通过后，单位通过注册的单位账号登录系统，初始密码 11111。



4（2）、进行人员信息维护，添加需要参加培训及能力水平评价的人员信息



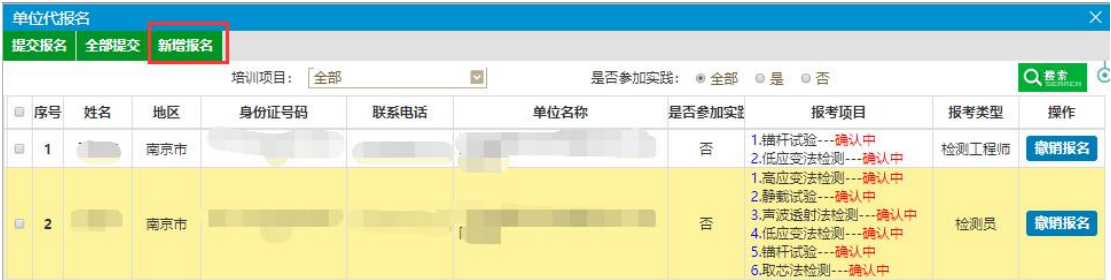
进入人员信息添加页面，填写相关信息，上传照片

A screenshot of the '添加人员' (Add Personnel) form. The form has a blue header with the title '添加人员' and a '添加并关闭' (Add and Close) button. The main content area is titled '01 基本信息' (Basic Information). It contains various input fields: '姓名' (Name), '身份证号' (ID Number), '出生日期' (Date of Birth), '籍贯' (Hometown), '专业' (Major), '学历' (Education), '参加工作时间' (Time of joining work), '行政区域代码' (Administrative area code), '性别' (Gender) with radio buttons for '男' (Male) and '女' (Female), '上岗证号' (On-job certificate number), '移动电话' (Mobile phone), '民族' (Ethnicity), '职称' (Title), '学位' (Degree), '通讯地址' (Communication address), and '行政区域名称' (Administrative area name). On the right side, there is a placeholder for a photo with a question mark icon and the text '无照片' (No photo), and a button labeled '添加照片' (Add photo).

4（3）、选择单位报名模块



4（4）、点击“报名”，进入



4（5）、点击“新增人员”选择需要报名的人员



报名人员的报考类型如与实际不符，请自行变更，流程如下：

培训报名 添加人员

姓名: 身份证号: 搜索

| 序号 | 姓名 | 性别 | 身份证号码 | 籍贯 | 学历 | 职称 | 联系电话 | 人员状态 | 修改 |
|----|----|----|-------|----|----|----|------|------|----|
| 1  |    |    |       |    |    |    |      | 正常   |    |
| 2  |    |    |       |    |    |    |      | 正常   |    |

1 人员管理 2 人员信息维护

人员信息修改 保存并关闭 2

01 基本信息

姓名: 性别: ☒ 男 ☐ 女  
 身份证号: 出生日期: 2014-11-03  
 移动电话: 参加工作时间: 2014-11-03  
 专业: 市场营销 1 职称: 无职称  
 籍贯: 江苏南京 民族: 汉族  
 学历: 大专 学位: 大专  
 是否已有工程质量类证书: ☐ 是 ☒ 否  
 是否已有地基基础类证书: ☐ 是 ☒ 否  
 通讯地址:

4 (6)、点击“确定后”，回到上一层页面

单位代报名

提交报名 新增人员 删除

| 序号 | 姓名 | 地区  | 身份证号码         | 联系电话         | 单位名称         | 报考项目              | 是否参加实践 | 报名状态 | 操作 |
|----|----|-----|---------------|--------------|--------------|-------------------|--------|------|----|
| 1  | 何何 | 郑州市 | 1232343543546 | 123445561233 | 江苏国泰新点软件有限公司 | 1.水泥物理力学性能 2.简易土工 | 否      | 待确认  |    |

2、提交报名，等待管理员审核

1、勾选需要提交的报名信息

5、管理员登录系统进行报名信息审核

确认完毕，完成报名工作。

6、撤消或变更人员报名，报名单位可自行调整报名信息

单位代报名

提交报名 全部提交 新增报名

培训项目: 全部 是否参加实践: ☒ 全部 ☐ 是 ☐ 否 搜索

| 序号 | 姓名 | 地区 | 身份证号码 | 联系电话 | 单位名称 | 是否参加实践 | 报考项目                           | 报考类型  | 操作                   |
|----|----|----|-------|------|------|--------|--------------------------------|-------|----------------------|
| 1  |    |    |       |      |      | 否      | 1.横杆试验---待提交<br>2.低应变法检测---待提交 | 检测工程师 | 继续报名<br>提交报名<br>删除报名 |

变更报名信息 重新提交 取消报名

### 三、查询报名状态及缴费状态，操作步骤如下：

江苏建科建筑技术培训中心考试系统

欢迎您！ | 首页 | 帮助 | 退出

培训报名

批量打印报名表 导出报名信息 报名状态：全部 待提交 确认中 已确认 已退回 分班状态：全部 未分班 已分班

网络课程报名 1

学习计划名称：2019年网络培训第一期

培训项目：防腐防火涂装，钢结构变形 3

是否参加实践：全部 是 否

姓名/身份证号：姓名 身份证号

搜索

2 报名查看

| 序号 | 姓名 | 身份证号码 | 联系电话 | 报考项目         | 是否参加实践 | 报名状态 | 缴费状态 | 分班状态 | 打印报名表 |
|----|----|-------|------|--------------|--------|------|------|------|-------|
| 1  | 张  | 320   | 18   | 防腐防火涂装，钢结构变形 | 否      | 已确认  | 待缴费  | 未分班  | 打印    |
| 2  | 袁  | 341   | 139  | 防腐防火涂装，钢结构变形 | 否      | 已确认  | 已缴费  | 未分班  | 打印    |
| 3  | 李  | 32    | 02   | 防腐防火涂装，钢结构变形 | 否      | 已确认  | 已缴费  | 未分班  | 打印    |

报名缴费

人员管理

企业信息

报名状态显示“已确认”，缴费状态显示“待缴费”即可进行缴费操作。

江苏建科建筑技术培训中心考试系统

欢迎您！ | 首页 | 帮助 | 退出

培训报名

批量打印报名表 导出报名信息 报名状态：全部 待提交 确认中 已确认 已退回 分班状态：全部 未分班 已分班

网络课程报名

学习计划名称：2019年网络培训第一期

培训项目：防腐防火涂装，钢结构变形

是否参加实践：全部 是 否

姓名/身份证号：姓名 身份证号

搜索

1 报名缴费

2 在线缴费

| 序号 | 姓名 | 身份证号码 | 联系电话 | 报考项目         | 是否参加实践 | 报名状态 | 缴费状态 |
|----|----|-------|------|--------------|--------|------|------|
| 1  | 张  | 320   | 18   | 防腐防火涂装，钢结构变形 | 否      | 已确认  | 待缴费  |
| 2  | 袁  | 341   | 139  | 防腐防火涂装，钢结构变形 | 否      | 已确认  | 待缴费  |
| 3  | 李  | 32    | 02   | 防腐防火涂装，钢结构变形 | 否      | 已确认  | 待缴费  |

订单查询





点击“确认缴费”后对话框自动关闭，转入如下操作：



点击“付款”按钮，浏览器打开新的支付窗口。

在线支付，操作步骤如下：

网上支付

订单号: 2019066

订单状态: 待缴费

生成时间: 2019/9/6 22:56:18

单位名称:



请于17分钟内尽快缴费!

| 姓名 | 培训项目          | 报名培训费用  |
|----|---------------|---------|
| 张  | 防腐防火涂装, 钢结构变形 | 308.00元 |

应缴费用: 308.00 元

 订单已生成, 您必须在 **14分 37.9秒** 内完成支付, 否则系统将自动作废该订单!

选择支付方式




1

提交, 跳转到支付页面

### 特别提示:

在指定时间内未完成支付, 需重新执行第 3 步。

支付方式分为两种:

- A. 银行卡快捷支付
- B. 网银支付

各报名单位根据实际操作选择支付方式。

A. 银行卡快捷支付, 操作步骤如下:



请在2019-09-06 23:11之前完成支付

订单总额: **¥308.00**      购买商品: 网上支付报名培训费      订单号: 20190906225618678586      [详情](#)

温馨提示: 易宝支付为支付通道, 资金将进入商家账户

银行卡快捷支付 / 无需开通网银

可用银行与限额

银行卡 请输入个人银行卡号 1

下一步 2

银行卡快捷支付 / 无需开通网银

可用银行与限额

银行卡 6226 89 中信银行 信用卡

姓名 平

身份证号 3 14 1

有效期 C

CVV ...

手机号 13

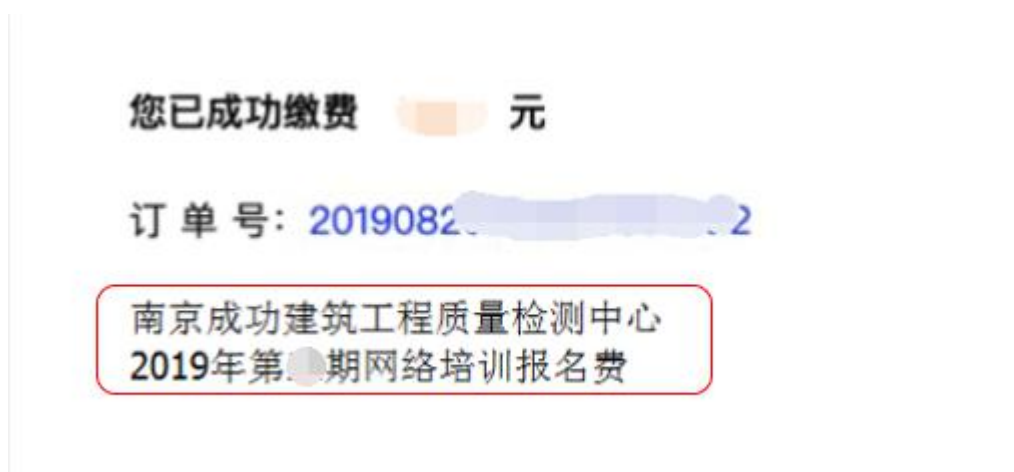
☒ 同意 [《服务协议》](#) 2

下一步 3

仅以中信银行信用卡支付为例, 填写内容以实际为准。



输入验证码，完成支付。



**保留以上支付成功窗口截图或凭证！**

以上支付成功窗口仅为示例，不同银行支付可能会有不同的支付成功窗口，以实际显示为准。

**支付凭证内容要求：支付金额、订单号、付款单位全称。**

**特别提示：**如果支付时无法备注付款单位名称和费用类型，则务必在支付成功窗口截图时，手动添加，否则无法完成下面的报名确认。

## B. 网银支付，操作步骤如下：

请在2019-09-06 23:11之前完成支付

订单总额：¥308.00      购买商品：网上支付报名培训费      订单号：201

温馨提示：已支持金融社保卡支付

▶ 银行卡快捷支付 无需开通网银

网银支付 / 请选择银行

个人支付 1

|      |      |      |        |
|------|------|------|--------|
| 华夏银行 | 工商银行 | 建设银行 | 中国银行   |
| 农业银行 | 光大银行 | 浦发银行 | 广发银行   |
| 中信银行 | 平安银行 | 上海银行 | 显示更多银行 |

下一步 2

Eank 中国光大银行 路阳光 电子支付

亲，赶快来体验撒娇支付吧！

用银行卡直接支付    用网银支付    用手机支付 1

1 填写信息 > 2 确认及提交 > 3 完成

订单信息

日期：2019-09-06  
时间：23:11:39  
订单号：2019030210203  
金额：308.00  
币种：人民币  
商户：易宝支付有限公司  
支付类型：网上支付

账户信息

\* 账户类型：☒ 信用卡 ☐ 借记卡 ☐ 活期一本通  
\* 账号：  
确认账号： 2

验证信息

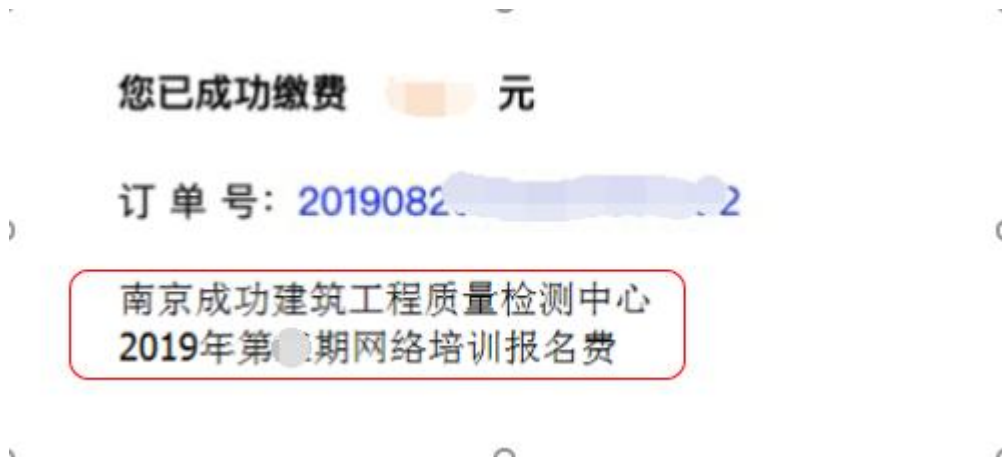
\* 信用卡有效期： 格式为MMYY，如12/09即2009年12月，则填写1209  
\* CVV2： 卡背面签名栏后三位数字  
\* 交易密码： 密码输入帮助  
\* 验证方式：☒ 手机动态密码 ☐ 令牌动态密码

3 下一步 重 填

仅以光大银行网银支付为例，网银页面及操作步骤以各银行

为准。

**支付成功后务必保留以下支付成功窗口截图或凭证！**



以上支付成功窗口仅为示例，不同银行支付可能会有不同的支付成功窗口，以实际显示为准。

**支付凭证内容要求：支付金额、订单号、付款单位全称。**

**特别提示：**如果支付时无法备注付款单位名称和费用类型，则务必在支付成功窗口截图时，手动添加，否则无法完成下面的报名确认。

通过以上两种支付方式即可完成报名缴费。

支付完成后回收银页面点击“已完成支付”，如下图：



未支付完成回收银面点击“再次提交支付”，如下图：



## 报名缴费邮件确认

网络培训费支付凭证，如下图所示：



上图仅为示例，不同银行支付可能会有不同的支付成功窗口，以实际显示为准。

将文件发送至电子邮箱：[jianketrain@163.com](mailto:jianketrain@163.com)。



**PS：邮件直接在邮件中粘贴图片，不需要添加附件。**

**主题：单位全称。**请务必按要求填写完整，防止系统视为垃圾邮件，无法完成报名确认。

**特别提示：系统管理员后台确认后，以及缴费成功后均无法变更或删除已确认报名信息。请各报名单位及时调整和确认报名信息、科目等内容。**